







**F1-Vai - MODÉLISME HABILLEMENT EN CAO
 AVEC VALENTINA – 60 heures estimées sur 4 semaines**

PROFIL DES STAGIAIRES	PRÉ-REQUIS
Professionnels de la Mode, <ul style="list-style-type: none"> • Artisan • Jeune créateur • Modéliste • Patronnier 	<ul style="list-style-type: none"> • Avoir la connaissance du patronage • Savoir coudre • Savoir manipuler l'informatique, connaître Excel et savoir utiliser un logiciel de Visio.

	DURÉE		MODALITÉS		NOMBRE DE PARTICIPANTS
	60 heures estimées sur 4 semaines		100% à distance En autonomie avec les tutoriels Avec un suivi en classes virtuelles pour chaque étape primordiale d'apprentissage		4 personnes maximum par classe virtuelle
	HORAIRES & DATES		MATERIEL NECESSAIRE POUR SUIVRE LA FORMATION		ACCESSIBILITÉ AUX PERSONNES EN SITUATION DE HANDICAP
	<ul style="list-style-type: none"> • Entrées et sorties permanentes. • Planning transmis à l'inscription de la formation 		<ul style="list-style-type: none"> • Un ordinateur (+ 2^{me} écran si possible) • Connexion internet, micro / casque et caméra pour suivre et participer à la classe virtuelle 		Contacter le référent handicap : Marie-Agnès PEIGNEGUY iev.marieagnes@imagnetvous.fr Tel : 06 45 56 25 99

MODALITES D'INSCRIPTION

Après positionnement et validation des prérequis et du profil de l'apprenant (un entretien approfondi, un questionnaire à compléter) la validation de l'inscription par le devis signé ainsi que la convention de formation, IMAGIN'ET VOUS s'engage à transmettre les fichiers pédagogiques au fur et à mesure de l'avancée de la formation

DESCRIPTION DÉTAILLÉE DE LA FORMATION

BUT DE LA FORMATION

Utilisation du logiciel de patronage Valentina -Perfectionnement métier de modéliste
Créer la base buste avec pincés – Créer les différentes aisances – Construire et régler la manche de base
Créer et développer un bustier à partir de la base buste avec pincés, avec l'utilisation du logiciel Valentina

OBJECTIFS PÉDAGOGIQUES

Vous allez être capable de :

- ✓ Connaître l'interface du logiciel et la philosophie de fonctionnement
- ✓ Connaître les menus et les principaux outils
- ✓ Connaître la construction de la base buste avec pincés et ses différentes aisances
- ✓ Transformer la base pour la création d'un modèle
- ✓ Créer les tableaux de contrôle
- ✓ Réaliser la gradation
- ✓ Générer les fichiers

PROGRAMME DE LA FORMATION TYPE sur 4 semaines : 60 heures

SEMAINE 1 : 20h

Présentation du logiciel et son environnement – 20 heures estimées dont 1h30mn de classe virtuelle

- ✓ Présentation du parcours
- ✓ Tour de table
- ✓ Présentation du logiciel – Mise à niveau informatique
- ✓ Installation et configuration
- ✓ Procédure de démarrage et paramétrages
- ✓ Les principaux outils : les points & lignes, les arcs & courbes, les formules, les angles & rotations, les opérations.
- ✓ Les exercices d'application et les corrections

SEMAINE 2 : 18h

Les mesures – 11 heures estimées dont 1h30mn de classe virtuelle)

- ✓ Les mesures du corps
- ✓ Mise à niveau pour l'utilisation d'Excel
- ✓ Les tableaux de mesures et contrôles (fichier Excel)
- ✓ Découvrir les tableaux des mesures de VALENTINA : le logiciel TAPE
- ✓ Créer les tableaux de mesures (multi-taille et individuelles)

Construction de la base buste avec pincés – 7 heures estimées dont 1 heure de classe virtuelle

- ✓ Construire la base buste aisance 0 avec pincés en sur-mesure et en multi tailles

SEMAINE 3 : 15h

Transformations de la base A0 en A5 & A8 – 7 heures estimées dont 1h30mn de classe virtuelle

- ✓ Construire l'aisance 5 pour le vêtement sans manches
- ✓ Construire l'aisance 8 pour le chemiser, ou la robe avec manches
- ✓ Construire la manche de base pour l'aisance 8

Création des pièces de patrons – 4 heures estimées dont 1 heure de classe virtuelle

- ✓ Contour principal des pièces de patron
- ✓ Création des chemins internes
- ✓ Insérer des objets (courbes, points)
- ✓ Créer les marges de couture
- ✓ Créer les droits fils
- ✓ Créer et placer les étiquettes
- ✓ Créer les crans

Impression – 4 heures estimées dont 1 heure de classe virtuelle

- ✓ Préparation pour l'impression
- ✓ Impression des pièces du patron
- ✓ Fichiers PDF de l'impression

SEMAINE 4 : 7h

Transformation de la base buste aisance 0 avec pincés – 7 heures estimées dont 1h30 de classe virtuelle

- ✓ Transformation de la base existante en **bustier**, en sur-mesure ou multi taille
- ✓ Créer les découpes
- ✓ Créer le tableau de contrôle des montages
- ✓ Créer les pièces patrons avec marges de couture, Droits Fils, étiquettes
- ✓ Placer les crans de montage
- ✓ Imprimer les pièces du patron

MOYENS TECHNIQUES UTILISES PAR L'OF

- ✓ Logiciel Valentina open source à télécharger
- ✓ Supports de cours
- ✓ Ordinateur avec connexion internet

MÉTHODE PÉDAGOGIQUE ET D'ENCADREMENT

- ✓ Méthode transmissive pour la partie théorique
- ✓ Méthode expérientielle pour partager l'expérience de chacun sur les différentes problématiques
- ✓ Découverte active pour partager de s'approprier les différents concepts
- ✓ Des supports pédagogiques accompagnent l'apprenant tout au long de la formation
- ✓ Un suivi individualisé est assuré tout au long de la formation par échanges de mails, par téléphone ou par Visio pour le partage d'écran

INTERVENANT(E)

Marie-Agnès Peigneguy, styliste modéliste de formation ESMOD, artisan d'art, 25 ans d'expérience dans l'industrie de l'habillement en tant que modéliste et responsable de bureau d'étude, 10 ans d'expérience en formation professionnelle. Marie-Agnès vous transmet son savoir-faire et sa méthode IMAGIN'ET VOUS.

SUIVI D'ÉVALUATION ET RECONNAISSANCE DES ACQUIS

- ✓ L'évaluation des compétences se fait tout au long de la formation sur la pratique en fonction des objectifs de départ. Toutes les évaluations se font sous forme d'exercices pratiques, créés en lien direct avec les objectifs.
- ✓ Une Attestation de suivi de formation accompagnée d'une grille d'évaluation des compétences est délivrée à la fin de votre formation

IDENTIFICATION ORGANISME DE LA FORMATION



La certification qualité a été délivrée au
titre des catégories d'actions suivantes :
Actions de formation

IMAGIN'ETVOUS
Organisme de formation professionnelle depuis 2011
Accréditation QUALIOPI N°5-0616

SARL IMAGIN'ETVOUS au capital de 28 000€
36 Cours Lyautey, 64000 PAU
Web : www.imaginetvous.fr
Siret: 445 089 865 00056
N° Activité de formation: 72640313364

CONTACT

06 45 56 25 99 - iev.marieagnes@imaginetvous.fr